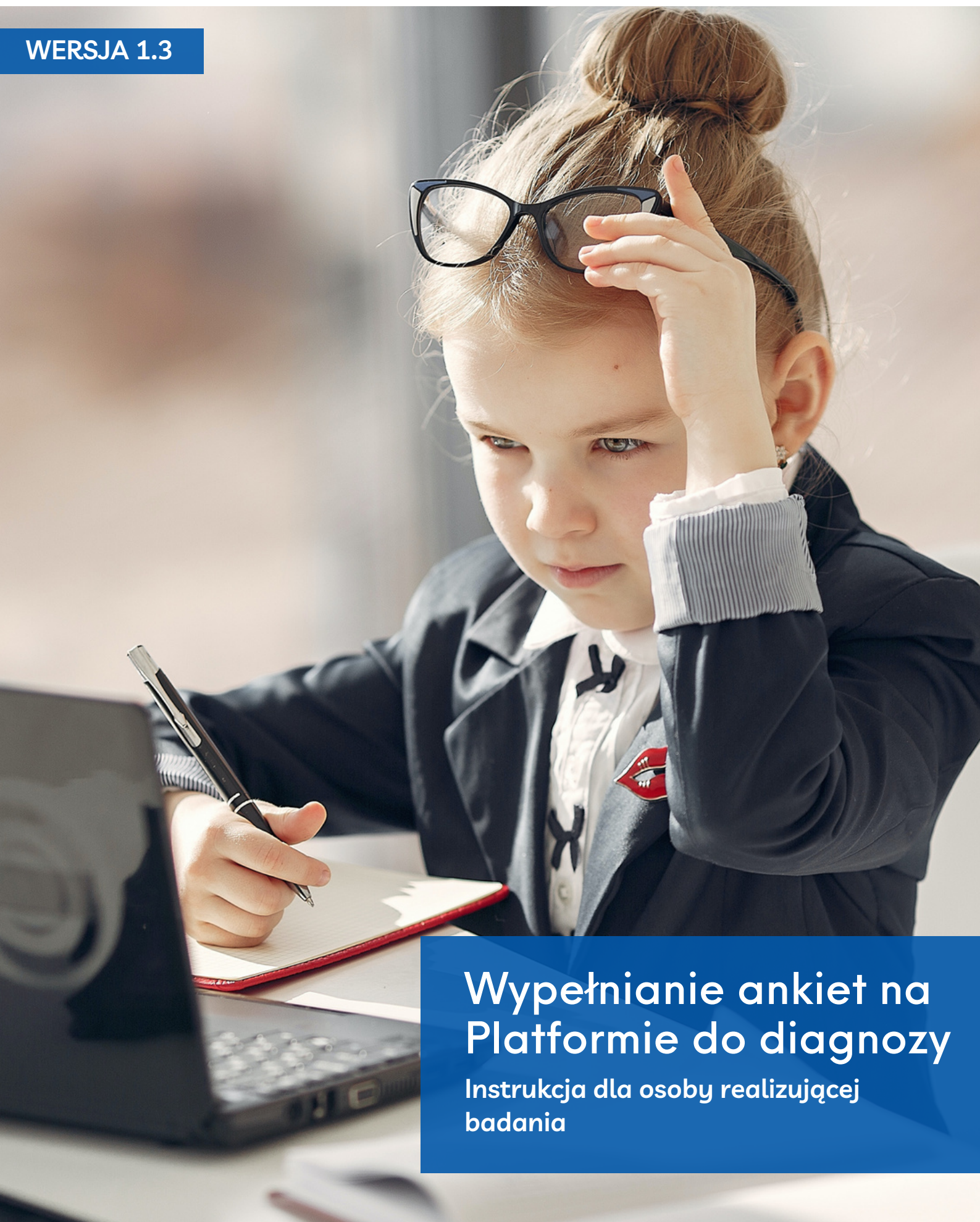


WERSJA 1.3



Wypełnianie ankiet na Platformie do diagnozy

Instrukcja dla osoby realizującej
badania



WPROWADZENIE

Instrukcja zawiera wskazówki dla osób realizujących badania w szkole lub placówce. Na wstępie zachęcamy do zapoznania się dodatkowymi materiałami wideo lub wybranymi postami na Forum uczestników projektu (zostały odpowiednio wyróżnione w niniejszej instrukcji).

ZOBACZ MATERIAŁ WIDEO:

„PNM - Informacja dla uczniów na temat badania”
tiny.pl/cljwb



ZOBACZ MATERIAŁY WIDEO:

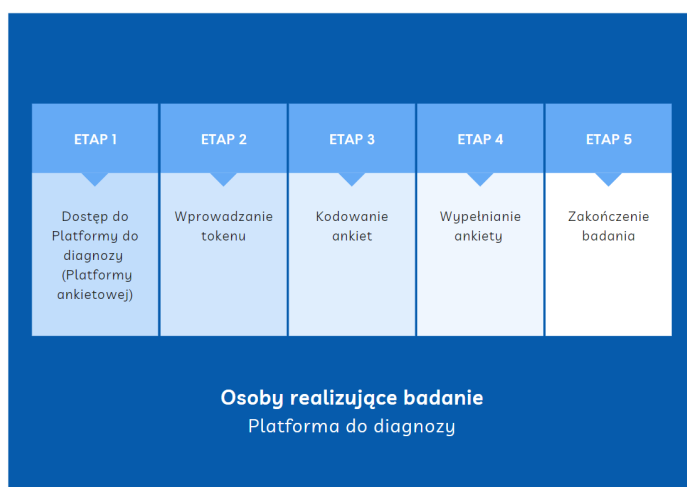
PNM - Najczęściej zgłaszane kwestie dotyczące realizacji
badań pilotażowych - CZĘŚĆ 1
długość ankiet, problemy techniczne z Platformą do diagnozy,
treści poruszane w pytaniach ankietowych, czas realizacji badania,
informacje zwrotne od uczniów, dostęp do wyników badań
tiny.pl/cljdc



PNM - Najczęściej zgłaszane kwestie dotyczące realizacji
badań pilotażowych - CZĘŚĆ 2
nieobecność uczniów w szkole, liczba badanych osób,
dostęp do narzędzi (ankiet), zgody rodziców na badania,
realizacja badań w domu, ankiety w formie papierowej
tiny.pl/clj53

Realizacja badań ewaluacyjnych w 2023 r.

ETAPY DLA OSÓB REALIZUJĄCYCH BADANIA





Jako osoba realizująca badanie powinnaś/powinieneś otrzymać już tokeny (hasła) dla swojej klasy/grupy - plik PDF w wersji elektronicznej lub jego wydruk.

W instrukcji pt. „Instrukcja dla koordynatorów badań w szkole lub placówce. Dla osób mających dostęp do Systemu Informacji Oświatowej” zostały opisane etapy badań związane z dostępem do Systemu Informacji Oświatowej (SIO): wybór narzędzi (ankiet) dla odpowiedniej grupy oraz generowanie tokenów (hasła).

Losowo generowane tokeny (hasła) są potrzebne podczas badania, żeby ograniczyć dostępu do badań dla osób nieuprawnionych.

Tokeny (hasła) mają długość 5 znaków i składają się z wielkich i małych liter oraz cyfr.

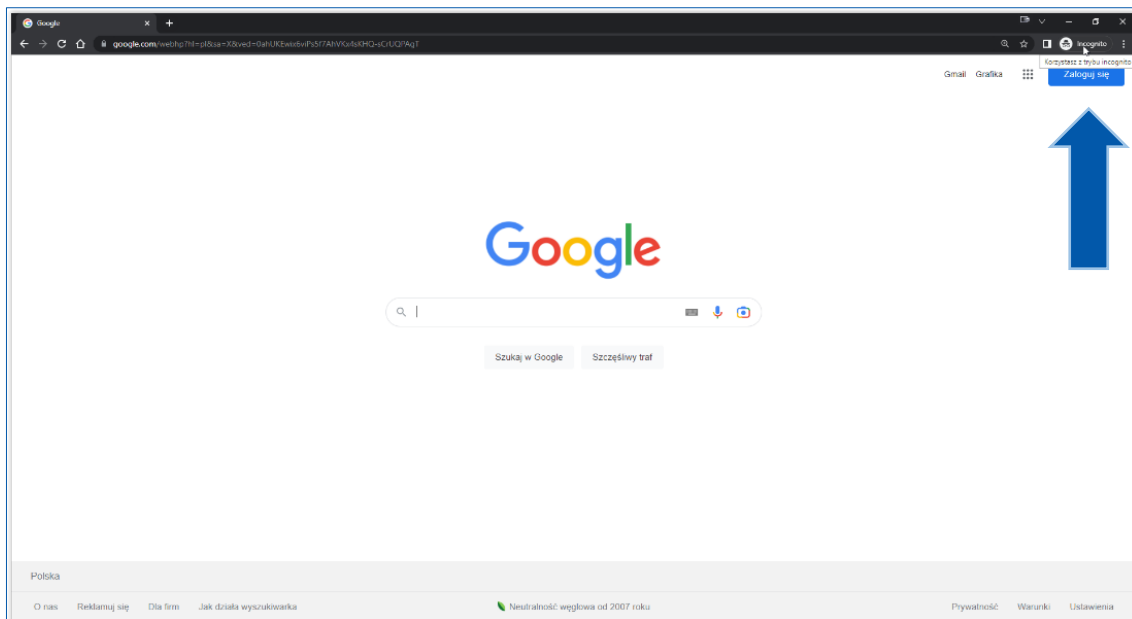
51426-klasa-4a
Szkolenie - Ankieta dla uczniów klas IV-VI szkół podstawowych - PNM od: 2022-11-08 do: 2022-11-30 Adres: https://ankietydodiagnozy-test.men.gov.pl/249789 hasło dostępu: 7zBPPDPX
Szkolenie - Ankieta dla uczniów klas IV-VI szkół podstawowych - PNM od: 2022-11-08 do: 2022-11-30 Adres: https://ankietydodiagnozy-test.men.gov.pl/249789 hasło dostępu: s6Zl8mND
Szkolenie - Ankieta dla uczniów klas IV-VI szkół podstawowych - PNM od: 2022-11-08 do: 2022-11-30 Adres: https://ankietydodiagnozy-test.men.gov.pl/249789 hasło dostępu: Gz2IMKGR
Szkolenie - Ankieta dla uczniów klas IV-VI szkół podstawowych - PNM od: 2022-11-08 do: 2022-11-30 Adres: https://ankietydodiagnozy-test.men.gov.pl/249789 hasło dostępu: LjNtrHG
Szkolenie - Ankieta dla uczniów klas IV-VI szkół podstawowych - PNM od: 2022-11-08 do: 2022-11-30 Adres: https://ankietydodiagnozy-test.men.gov.pl/249789 hasło dostępu: 6aD3XLIP
Szkolenie - Ankieta dla uczniów klas IV-VI szkół podstawowych - PNM od: 2022-11-08 do: 2022-11-30 Adres: https://ankietydodiagnozy-test.men.gov.pl/249789 hasło dostępu: kLEMZQC

Uwaga!

Aby wypełnianie ankiet online przebiegło poprawnie zalecamy je wykonywać w trybie incognito przeglądarki internetowej, który nie pozwala na zapisywanie plików *cookies* (dzięki temu uczniowie z różnych klas będą mogli uzupełniać ankiety na tych samych urządzeniach).

Aby włączyć tryb incognito przeglądarki internetowej należy wcisnąć kombinację klawiszy CTRL+SHIFT+N lub wybrać odpowiednią opcję z menu przeglądarki internetowej.

Ankiety można wypełniać na dowolnej przeglądarce internetowej na komputerze osobistym, laptopie, a także na urządzeniach mobilnych, w których także dostępny jest tryb incognito, np. należy kliknąć opcję „więcej” reprezentowaną przez trzy kropki w rogu ekranu i wybrać odpowiedni tryb).



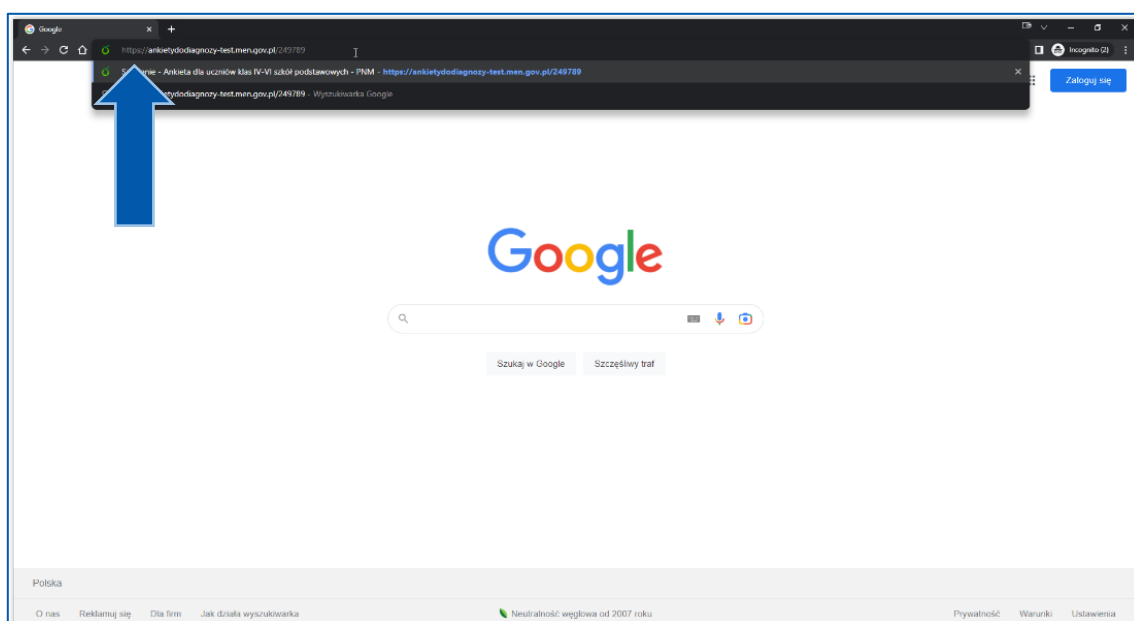


ETAP 1 – DOSTĘP DO PLATFORMY DO DIAGNOZY (PLATFORMY ANKIETOWEJ)

Aby wejść na Platformę do diagnozy (platformę ankietową) można skorzystać z trzech poniższych opcji.

Pierwsza opcja

Wpisać adres strony internetowej, który otrzymaliśmy wraz z tokenami (hasłami). Należy to zrobić w pasku adresu przeglądarki internetowej.



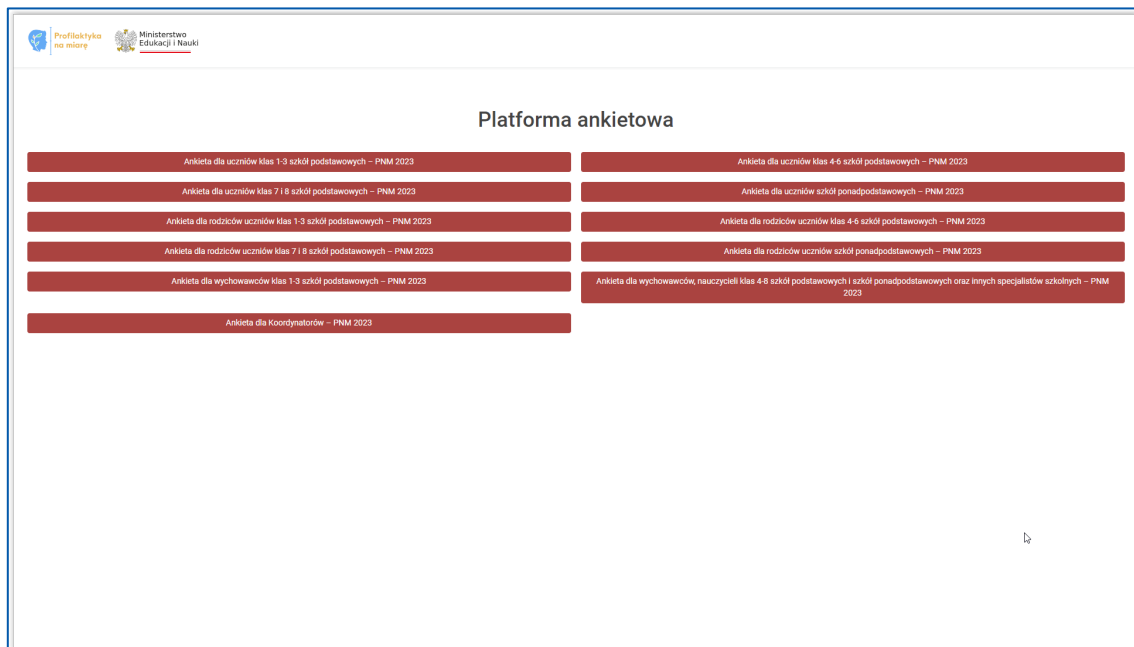
Uwaga!

Jeżeli wybrałaś/eś pierwszą opcję wejścia na Platformę do diagnozy, przejdź teraz w niniejszej instrukcji do rozdziału „ETAP 2 – WPROWADZANIE TOKENU (HASŁA)”



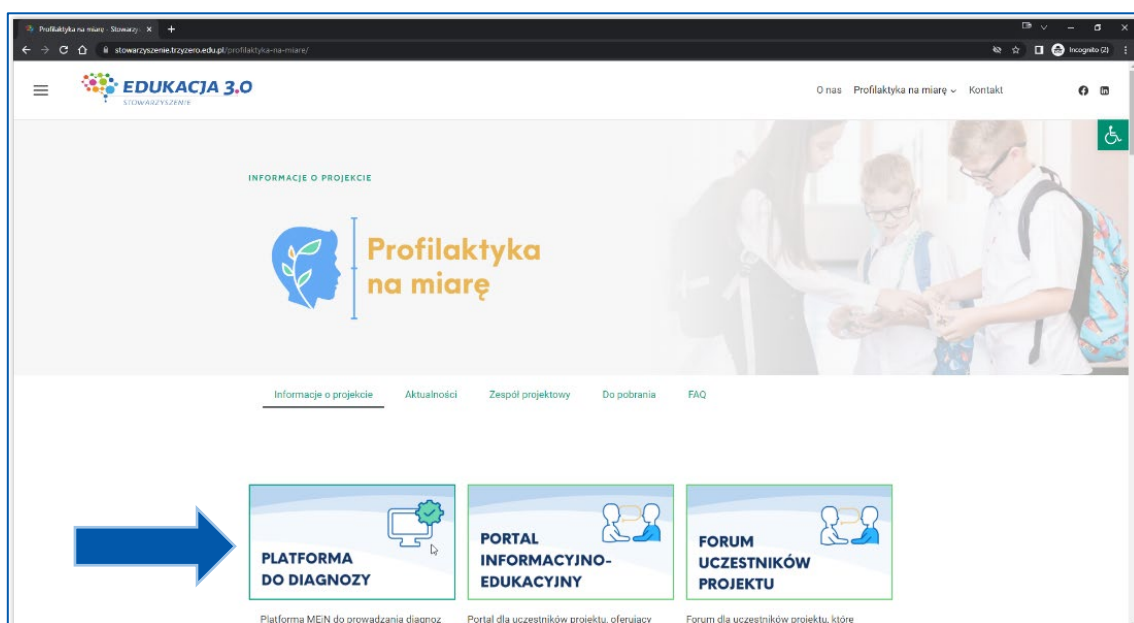
Druga opcja

Wejść na stronę internetową ankietadodiagnozy.mein.gov.pl i wybrać odpowiednią ankietę (jej nazwa znajduje się np. w pliku PDF z tokenami).



Trzecia opcja

Wejść na stronę profilaktykanamiare.pl i kliknąć „kafelek” „PLATFORMA DO DIAGNOZY”, a następnie wybrać odpowiednią ankietę (jej nazwa znajduje się np. w pliku PDF z tokenami)





Platforma ankietowa

Ankieta dla uczniów klas 1-3 szkół podstawowych – PNM 2023	Ankieta dla uczniów klas 4-6 szkół podstawowych – PNM 2023
Ankieta dla uczniów klas 7 i 8 szkół podstawowych – PNM 2023	Ankieta dla uczniów szkół ponadpodstawowych – PNM 2023
Ankieta dla rodziców uczniów klas 1-3 szkół podstawowych – PNM 2023	Ankieta dla rodziców uczniów klas 4-6 szkół podstawowych – PNM 2023
Ankieta dla rodziców uczniów klas 7 i 8 szkół podstawowych – PNM 2023	Ankieta dla rodziców uczniów szkół ponadpodstawowych – PNM 2023
Ankieta dla wychowawców klas 1-3 szkół podstawowych – PNM 2023	Ankieta dla wychowawców, nauczycieli klas 4-6 szkół podstawowych i szkół ponadpodstawowych oraz innych specjalistów szkolnych – PNM 2023
Ankieta dla Koordynatorów – PNM 2023	

ETAP 2 – WPROWADZANIE TOKENU (HASŁA)

Po wybraniu odpowiedniej ankiety należy wprowadzić 5 znakowy token (hasło).
Należy zwrócić uwagę na wielkość liter.

Do udziału w tym badaniu potrzeba ważnego hasła.

Jeśli otrzymali Państwo hasło, proszę je wpisać poniżej i kontynuować.

* Hasło:

Po wpisaniu tokenu (hasła), należy nacisnąć przycisk „Dalej”.



Szkolenie - Ankieta dla uczniów

MINISTERSTWO
EDUKACJI
NARODOWEJ

Do udziału w tym badaniu potrzeba ważnego hasła.

Jeśli otrzymali Państwo hasło, proszę je wpisać poniżej i kontynuować.

* Hasło:

Dalej

Następnie należy zapoznać się z informacją, dotyczącą ankiety oraz nacisnąć przycisk „Dalej”.

Szkolenie - Ankieta dla uczniów

MINISTERSTWO
EDUKACJI
NARODOWEJ

Szkolenie - Ankieta dla uczniów klas IV-VI szkół podstawowych - PNM

Ankieta została opracowana przez zespół specjalistów w ramach projektu realizowanego na zlecenie Ministerstwa Edukacji Narodowej „SYSTEM ODDZIAŁYWAN PROFILAKTYCZNYCH W POLSCE: stan i rekomendacje dla zwiększenia skuteczności i efektywności planowania i realizowania działań profilaktycznych w mikro i makro skali”.

Prosimy Cię o udział w badaniach, które służą do oceny aktualnej sytuacji uczniów w zakresie zapotrzebowanie na działania wychowawcze i profilaktyczne szkoły.

Udzielaj szczerzych odpowiedzi i pisz tylko to, co czujesz i myślisz (a nie to, co myślą inni lub co wypada napisać). Prosimy, pracuj samodzielnie. Pamiętaj, to nie jest „klasówka”. Nie ma tu „dobrych” ani „złych” odpowiedzi. Dla nas jest bardzo ważne, abyś na pytania odpowiadał/a z namysłem i tak szczerze, jak to jest możliwe.

Twoje odpowiedzi są poufne, posłużą do przygotowania zbiorczego opracowania wyników i nie będą nigdy nikomu przekazane w formie umożliwiającej zidentyfikowanie Ciebie.

Nigdy nikomu nie ujawnimy Twoich indywidualnych odpowiedzi.

Pytania mogą Cię czasem zaskoczyć, gdyż są dla osób w różnej sytuacji i w różnym wieku, ale odpowiedz na nie tak jak czujesz i myślisz o tym.

Przeczytaj instrukcję i dokładnie wypełnij ankietę.

INSTRUKCJA

- pytania odnoszą się do ostatnich 12 miesięcy, o ile polecenie nie mówi inaczej;
- zachowaj kolejność w odpowiadaniu na pytania;
- dokładnie czytaj pytania;
- na większość pytań należy odpowiadać zaznaczając pole przy wybranej odpowiedzi, niektóre wymagają kilku zaznaczeń lub wpisania odpowiedzi;
- odpowiadaj na każde pytanie;
- w razie potrzeby podnieś rękę, a osoba prowadząca badania udzieli Ci wyjaśnień.

W tej ankiecie jest 12 pytań.

Dalej



ETAP 3 – WYPEŁNIANIE ANKIETY

Badania pilotażowe są **anonimowe**. Dlatego pierwsze pytanie w ankietach jest pytaniem kodującym. Kodowanie pozwoli na powiązanie odpowiedzi udzielanych przez tą samą osobę badaną w kolejnych latach.

PRZECZYTAJ WPIS NA FORUM:

Kodowanie ankiet

tiny.pl/wftm6



Uwaga!

Koordynatorzy badań oraz osoby realizujące badania w szkołach i placówkach, które mogłyby znać dane niezbędne do zakodowania ankiet, mają **wyłącznie** dostęp do zanonimizowanych, zbiorczych danych w Platformie do diagnozy. Oznacza to, że **nie mają i nigdy nie będą mieć dostępu** do odpowiedzi konkretnych osób realizujących badania: uczniów, nauczycieli czy rodziców.

Wypełnianie ankiety polega na czytaniu instrukcji i odpowiadaniu na wszystkie pytania, klikając odpowiednią odpowiedź lub znak kropki przy odpowiedzi, której chcemy udzielić.

Niektóre pytania mogą wymagać wprowadzenia tekstu lub liczb.

Poniżej zrzuty ekranu z przykładowymi pytaniami.



Strona: Anketa dla uczniów | X

anketydiagnosty-test.men.gov.pl/245723

Przełóż na później Zakńcz i usuń odpowiedź

MINISTERSTWO
EDUKACJI
NARODOWEJ

Czynniki chroniące/ryzyka

* Jesteś:

Proszę wybrać jedną z następujących odpowiedzi

☐ dziewczyną

☒ chłopakiem

Wstecz Dalej

Strona: Anketa dla uczniów | X

anketydiagnosty-test.men.gov.pl/245723

Przełóż na później Zakńcz i usuń odpowiedź

MINISTERSTWO
EDUKACJI
NARODOWEJ

Wybierz w miarę możliwości

	bardzo zadowolony	raczej zadowolony	trochę zadowolony, a trochę niezadowolony	raczej niezadowolony	bardzo niezadowolony
osobistego poczucia bezpieczeństwa	<input type="radio"/>	<input type="radio"/>	<input checked="" type="radio"/>	<input type="radio"/>	<input type="radio"/>
poziomu materialnego Twojej rodziny	<input type="radio"/>	<input type="radio"/>	<input type="radio"/>	<input checked="" type="radio"/>	<input type="radio"/>
swojej pozycji w klasie, w szkole	<input type="radio"/>	<input type="radio"/>	<input checked="" type="radio"/>	<input type="radio"/>	<input type="radio"/>
kontaktów z kolegami	<input type="radio"/>	<input type="radio"/>	<input type="radio"/>	<input checked="" type="radio"/>	<input type="radio"/>
kontaktów z rodzicami	<input type="radio"/>	<input type="radio"/>	<input type="radio"/>	<input checked="" type="radio"/>	<input type="radio"/>
kontaktów z nauczycielami	<input type="radio"/>	<input type="radio"/>	<input checked="" type="radio"/>	<input type="radio"/>	<input type="radio"/>
swojej inteligencji i zdolności	<input type="radio"/>	<input type="radio"/>	<input type="radio"/>	<input type="radio"/>	<input checked="" type="radio"/>
swojego wyglądu	<input type="radio"/>	<input type="radio"/>	<input type="radio"/>	<input checked="" type="radio"/>	<input type="radio"/>
swojego zdrowia	<input type="radio"/>	<input type="radio"/>	<input type="radio"/>	<input type="radio"/>	<input checked="" type="radio"/>
swojego charakteru	<input type="radio"/>	<input type="radio"/>	<input type="radio"/>	<input checked="" type="radio"/>	<input type="radio"/>
sposobu spędzania wolnego czasu	<input type="radio"/>	<input type="radio"/>	<input type="radio"/>	<input type="radio"/>	<input checked="" type="radio"/>
możliwości decydowania o sobie	<input type="radio"/>	<input type="radio"/>	<input type="radio"/>	<input checked="" type="radio"/>	<input type="radio"/>
możliwości rozwoju swoich zainteresowań	<input type="radio"/>	<input type="radio"/>	<input type="radio"/>	<input type="radio"/>	<input checked="" type="radio"/>
wyobrażeń o przyszłości	<input type="radio"/>	<input type="radio"/>	<input type="radio"/>	<input checked="" type="radio"/>	<input type="radio"/>

Wstecz Dalej

Ankieta jest podzielona na kilka działów. Jeżeli w którymś z nich nie odpowiemy na któreś z pytań, zostanie wyświetlony komunikat, który należy zamknąć klikając na przycisk „Zamknij”, a następnie poprawić odpowiedź.

Udzielenie odpowiedzi na wszystkie pytania, umożliwi przejście do kolejnego działu.



Uwaga!

„Ankieta dla **wychowawców** klas 1-3 szkół podstawowych – PNM” ma charakter obserwacyjny. Oznacza to, że uczeń nie wypełnia tej ankiety samodzielnie - wypełnia ją wychowawca klasy.

Przed wypełnieniem ankiety wychowawca zbiera informacje na temat ucznia w zakresie:

- wieku, płci, poziomu klasowego, kraju pochodzenia, miejsca zamieszkania,
- zachowania ucznia w relacji do rówieśników, zachowania ucznia w klasie.

Zasady prowadzenia badania:

- uczniowie nie wypełniają TEJ ankiety;
- ankietę wypełnia wychowawca klasy odpowiadając na pytania zgodnie z wiedzą zgromadzoną na temat ucznia;
- pytania w ankiecie odnoszą się do wiedzy na temat ucznia;
- na większość pytań należy odpowiadać zaznaczając pole przy wybranej odpowiedzi, niektóre wymagają kilku zaznaczeń lub wpisania odpowiedzi.



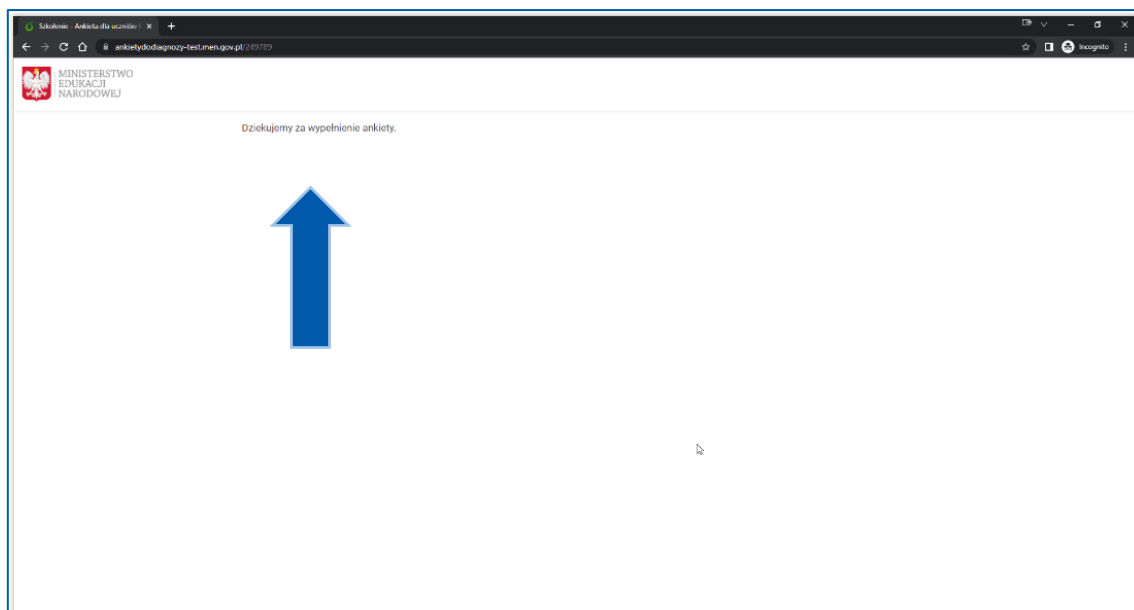
ETAP 4 - „ODŁOŻENIE ANKIETY NA PÓŹNIEJ” LUB ZAKOŃCZENIE BADANIA

Jeśli chcemy zapisać odpowiedzi, aby np. dokończyć ankietę na kolejnej lekcji, korzystamy z opcji w prawym górnym rogu „Przełóż na później”.

Odpowiedzi zostaną zapisane na serwerze, a po ponownym odwiedzeniu strony internetowej (ETAP 1) i wprowadzeniu tokena (hasła) (ETAP 2) możliwe będzie rozpoczęcie wypełniania ankiety od momentu, w którym wypełnianie zostało przerwane.

Zachęcamy jednak, aby ankietę wypełniać w trakcie jednego posiedzenia. Jeśli nie jest to możliwe, bo np. ankietę jest zbyt długa dla uczniów, zalecamy podzielenie wypełniania maksymalnie na dwie sesje.

Po udzieleniu wszystkich odpowiedzi na dane pytanie, należy kliknąć przycisk „Wyślij”. Jeżeli na wszystkie pytania odpowiedziano poprawnie, wyświetli się podziękowanie za udział w badaniu.



PRZECZYTAJ WPIS NA FORUM:

Zerwane połączenie z Internetem podczas badania
tiny.pl/wft9c





WSPARCIE UCZESTNIKÓW PROJEKTU

Mamy nadzieję, że przedstawiona instrukcja pozwoli Państwu bezstresowo przeprowadzić badanie.

W przypadku pytań lub wątpliwości prosimy o skorzystanie ze wsparcia dostępnego poprzez na:

- Portalu informacyjno-edukacyjnym (kursy, szkolenia, instrukcje) – www.edukacja.profilaktykanamiare.pl
- Forum uczestników projektu (pytania i odpowiedzi w postaci postów i komentarzy) - www.edukacja.profilaktykanamiare.pl

W sytuacjach awaryjnych prosimy o kontakt.:

- w sprawach merytorycznych dotyczących badań pilotażowych pod numerem telefonu: +48 664 974 245,
- w sprawach technicznych związanych z Platformą do diagnozy pod numerem telefonu +48 798 513 427.



Ten utwór jest udostępniony na licencji Creative Commons Uznanie autorstwa na tych samych warunkach 4.0 (CC BY-SA 4.0).

Licencja CC BY-SA 4.0 to licencja publiczna, której tekst jest dostępny na stronie internetowej <https://creativecommons.org/licenses/by-sa/4.0/deed.pl>.

Zdjęcie użyte na okładkach: Gustavo Fring z Pexels: <https://www.pexels.com/pl-pl/zdjecie/laptop-notatnik-biuro-dlugopis-3874385>.

Instrukcja została sfinansowana ze środków budżetu państwa w ramach programu: Narodowy Program Zdrowia na lata 2021-2025 oraz zadania: „Pozytywna szkoła - realizacja projektów i programów edukacyjnych, wychowawczych, interwencyjnych oraz profilaktycznych opartych na podstawach naukowych, w tym programów profilaktyki uniwersalnej, wskazującej i selektywnej.



Projekt „Profilaktyka na miarę” to działanie wspierające szkoły i placówki w obszarze wychowania i psychoprofilaktyki. Dotyczy realizacji szkolnej diagnozy i ewaluacji oraz przekładania wyników badań na rekomendacje i treści do programu wychowawczo-profilaktycznego. Celem projektu jest także pilotaż platformy diagnostycznej on-line, zawierającej narzędzia do badania zapotrzebowania na działania wychowawcze i profilaktyczne.